

スマートフォンで利用者識別番号を取得する方法


e-TaxHPへアクセス



https://kaishi.e-tax.nta.go.jp/SU_APP/lnk/kaishiShinkiKojin
上記のQRコード又はURLからe-Taxホームページへアクセスしてください。


QRコードは、株式会社デンソーウェブの登録商標です。

作成開始




当てはまるほうをタップしてください。

氏名等の入力



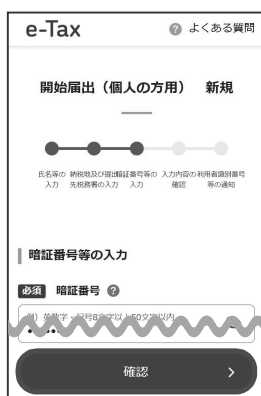
申告する方の氏名等を入力し、「次へ」ボタンをタップしてください。

納税地等の入力



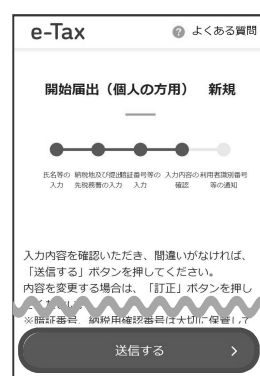
住所等を入力し、「次へ」ボタンをタップしてください。

暗証番号等の入力




暗証番号（英小文字 + 数字で半角8桁以上）と納税用確認番号（半角数字6桁）のほかメールアドレス等を入力し、「確認」ボタンをタップしてください。

入力内容の確認・送信



入力内容に誤りが無いことを確認し、「送信する」ボタンをタップしてください。

利用者識別番号の確認



通知された利用者識別番号をご確認いただくとともに、スクリーンショット等で保存してください。

重要

以下に記載して大切に保管してください。

利用者識別番号			
暗証番号			

マイナンバーカードを使って
自宅でスマホから！

